

三人行学习管理（LMS）平台 代理操作指引



研制：深圳市浩锐科软件有限责任公司

二零一八年八月

版权所有©：三人行

温馨提示： 演示完毕，将《三人行 LMS 平台老师操作指引》PDF 文档传给老师。



一、注册

1. **手机上注册**：打开**微信**，扫描右边二维码或点击【通讯录】→【公众号】→【搜索】。输入“三人行网”，点击【关注】。进入“三人行网(i3men.cn)”微信公众号，如下图 1 所示，点击【注册】，进入图 3 所示注册界面。



2. **电脑上注册**：打开**浏览器**（建议用 Google 公司 **Chrome** 浏览器），输入网址：**i3men.com**。进入如下图 2 所示首页，在首页上点击【注册】，进入图 3 所示注册界面。

温馨提示：

- 推荐手机注册，以便找回编号、密码。步骤：进入公众号 → 互动社区 → 找回编码；
- 本平台所有功能均可在电脑、手机、平板等智能设备上运行，且无需下载、安装。



图 1：微信公众号



图 2：首页

3. 资料输入并确认

- 选择身份：代理
- 输入编码：字母 + 手机号
- 输入密码：任意字母、数字组合
- 选择：省、市
- 输入推荐码：t13509665736;



温馨提示：当你推荐其他朋友注册时，本推荐码请用你注册时输入的**编码**。

步骤：进入公众号 → **【互动社区】** → **【找回编码】**。

- 最后点击**【确认】**

图 3：代理注册


图 4：老师注册

二、指导老师免费注册

让老师打开**微信**，参见：一、注册。老师注册界面如上图 4 所示。

温馨提示：也可以进入你手机“三人行网”微信公众号 → **【互动社区】** → **【平台介绍】**，让老师扫描。

资料输入并确认

- 选择身份：**教师**
- 输入编码：**字母 + 手机号**
- 输入密码：**任意字母、数字组合**
- 输入学校：输入贵校名称，点击搜索键 
- 选择年级：选择所教年级，可以**多选**；
- 选择班级：选择所教班级，可以**多选**
- 选择学科：**英语**



- 输入推荐码：请输入你注册时输入的**编码**。（可不输）；
- 最后点击【**确认**】

三、演示

1. 登录平台

- **手机上**：打开**微信**，进入“三人行网”公众号，参见图 1 所示。点击【学习管理】 → 【登录】，如图 5 所示，进入代理专版主界面，参见图 7。
- **电脑上**：打开浏览器，输入网址：**i3men.com**。进入首页，参见图 2。点击【登录】，进入图 6 所示登录界面。输入编码、密码，点击【登录】进入如下图 7 所示代理专版主界面。




图 5：微信登录



图 6：电脑登录

- 2. **发样**：当老师或代理注册后，你的第一件事给他们发样卡。在代理专版主界面。点击【发样】，进入下图 8 所示发样卡界面。

- 选择：**练习册**（可以多选）；
- 选择学校。在学校**输入框**中输入发样学校名称，然后点击【**搜索**】，最后从下拉条中**选择**学校。该学校注册老师名单会显示在下面的老师下拉条中；
- 选择老师：从老师下拉条中**选择**接受样卡老师（可以多选）；



- 点击【发样】。



图 7：代理专版主界面



图 8：发样

3. 演示学生做作业：在代理专版主界面。点击【做作业】，进入上图 9 所示选择作业界面。

- 选择作业：点击【自由练·考】→选择练习册 → 选择题目；

温馨提示：采用本平台首创作业智能定位技术，平台自动定位需要做的题目，你可以不用选择题目，直接点击【开始答题】。

- 答题：选择作业后，点击【开始答题】，进入下图 10 所示答题界面，开始根据平台提示直接答题。

温馨提示：在答题界面，可以介绍平台智能评分（左下角按钮）功能。第一：采用国内最权威科大讯飞语音 AI；第二，平台首创“智能诊断”，将学生朗读与标准发音比较分析，并用不同颜色标注，清晰诊断出学生每个单词发音情况。

4. 演示老师检查作业：在代理专版主界面。点击【检查作业】，进入作业查询界面，如上图 11 所示。

- (1) 日常作业：检查学生平常作业完成情况，并可以播放学生录音、查看语音诊断等详细信息。如上图 11 所示。

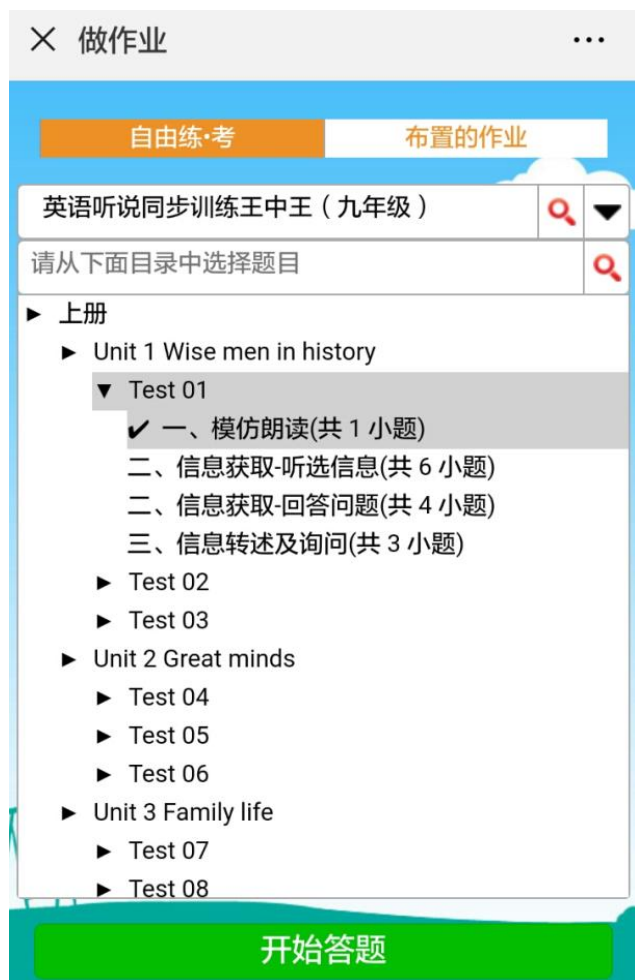


图 9: 作业选择



图 10: 答题



图 11: 日常检查



图 12: 成绩统计查询

**温馨提示：**

- 演示时，直接点击【检查】，如果没有数据，往前修改开始日期；
- 所有数据都是平台内学生答题真实数据。请不要外泄，保护学生隐私。

(2) **统计查询：**由深圳市罗湖滨河中学**叶老师**设计、本平台首创，如上图 12 所示。该功能首先按照统计学生在每天作业次数。然后老师可以选择显示学生一段时间内所有作业明细或某日期所有学生作业明细。本功能加大减轻老师作业统计等事务性工作。一般在节假日、学期中、学期末等时间节点时，检查学生整体作业情况。

温馨提示：

欢迎老师们提出自己独特的要求，我们会尽量满足。



图 13： 成绩登记

(3) **成绩登记：**由深圳外国语学校初中部**王霏老师**设计、本平台首创，如上图 13 所示。将全班学生一本练习册所有作业的成绩集中在一张表上。从此作业（特别是英语听说）不再是灯下黑，而变为光头上跳蚤，一清二楚。一般在假期、段考、学期中、学期末等关键时间节点时，检查学生整体作业情况。

- 选择**班级**；
- 选择：**英语听说考试王中王**
- 点击【**成绩登记**】。

5. 演示成绩排名统计：点击【**成绩排名统计**】，进入学生成绩排名与统计分析查询界面，如上图 14、图 15 所示。本功能对学生成绩进行多维度排名并对全部用户成绩进行经典统计学分析，让学校、老师与学生知己知彼，找准问题进行高效学习。

- 选择：**英语听说考试王中王**
- 点击：【**模仿朗读**】
- 选择：**01 16 年真题 1 套（共 1 小题）**
- 点击【**查询**】

温馨提示：滑动手机屏幕。给老师显示：① **班级学生排名表**；② **全市各班级成绩统计表**；③ **各学校成绩统计**；⑤ **区、市成绩统计分析表**。



× 成绩排名与统计分析 ...

英语 ▾ 九年级 ▾ 请选择班级 ▾

英语听说考试王中王 (深圳中考) 🔍

请从下面目录中选择题目 🔍

- ▶ ☐ 专项训练
 - ▶ ☐ 模仿朗读
 - ▶ ☐ 信息获取
 - ▶ ☐ 信息转述及询问
- ▶ ☐ 模拟考试
 - ▶ ☐ 中考听说模拟试卷一
 - ▶ ☐ 中考听说模拟试卷二
 - ▶ ☐ 中考听说模拟试卷三
 - ▶ ☐ 中考听说模拟试卷四
 - ▶ ☐ 中考听说模拟试卷五
 - ▶ ☐ 中考听说模拟试卷六
 - ▶ ☐ 中考听说模拟试卷七
 - ▶ ☐ 中考听说模拟试卷八

查询

图 14: 成绩排名统计查询

← → ↺ 🔒 安全 | https://www.i3men.com/i3men/i3menstudentrank.php

01. 16年真题 1 套(共 1 小题) 成绩排名与统计分析

排名表 [导出](#)

姓名	成绩	等级	班级排名	年级排名	区排名	市排名	省排名	对标排名	班级	学号	用户编码
李**	2.65	A	1	2	2	3	3	2	三班	30096	123125
刘**	2.47	B+	1	8	8	10	10	8	四班	711	123157
陈**	2.38	B+	4	14	14	16	16	14	四班	1693	123177
*莉	2.03	B	4	20	20	22	22	20	三班	123113	123113
*欣	1.85	B	5	25	25	27	27	25	三班	123137	123137
*贺	1.76	C+	8	29	29	31	31	29	四班	30489	123161
**如	0.09	C+	10	34	34	36	36	34	四班	137	123158
欣	0	C	11	36	36	38	38	36	四班	30134	123186

统计分析表 [导出](#)

用户总数: 39; 分值: 3; 难度: 0.7; 平均分: 1.97; 最低分: 0; 最高分: 2.82; 中位数: 2.12; 众数: 2.38

名称	用户总数	平均分	最低分	最高分	等级 A+	A	B+	B	C+	C
盐田实验九班	8	2.05	0	2.82	1(2%)	2(5%)	2(5%)	1(2%)	1(2%)	1(2%)
布吉中学九班	1	2.74	2.74	2.74	0(0%)	1(2%)	0(0%)	0(0%)	0(0%)	0(0%)
盐田实验三班	5	2.29	1.85	2.65	0(0%)	2(5%)	1(2%)	2(5%)	0(0%)	0(0%)
盐田实验十班	1	2.65	2.65	2.65	0(0%)	1(2%)	0(0%)	0(0%)	0(0%)	0(0%)
福田北环五班	1	2.56	2.56	2.56	0(0%)	1(2%)	0(0%)	0(0%)	0(0%)	0(0%)
盐田实验六班	5	1.66	0	2.56	0(0%)	1(2%)	0(0%)	2(5%)	2(5%)	0(0%)
盐田实验学校	37	1.94	0	2.82	1(2%)	6(15%)	10(25%)	10(25%)	8(20%)	2(5%)
龙岗布吉中学	1	2.74	2.74	2.74	0(0%)	1(2%)	0(0%)	0(0%)	0(0%)	0(0%)
福田北环中学	1	2.56	2.56	2.56	0(0%)	1(2%)	0(0%)	0(0%)	0(0%)	0(0%)
盐田区	37	1.94	0	2.82	1(2%)	6(15%)	10(25%)	10(25%)	8(20%)	2(5%)
龙岗区	1	2.74	2.74	2.74	0(0%)	1(2%)	0(0%)	0(0%)	0(0%)	0(0%)
福田区	1	2.56	2.56	2.56	0(0%)	1(2%)	0(0%)	0(0%)	0(0%)	0(0%)
深圳市	39	1.97	0	2.82	1(2%)	8(20%)	10(25%)	10(25%)	8(20%)	2(5%)

图 15: 成绩排名统计结果

× 老师布置作业 ...

日期 2018-08-16 2018-08-16 九年级 ▾

英语听说考试王中王 (深圳中考) ▾ 选择班级 ▾

请从下面目录中选择题目 🔍

- ▶ ☐ 专项训练
 - ▶ ☐ 模仿朗读
 - ☒ 01. 16年真题 1 套(共 1 小题)
 - ☒ 02. 16年真题 2 套(共 1 小题)
 - ▶ ☐ 信息获取
 - ☐ 01. 16年真题 1 套(共 10 小题)
 - ☐ 02. 16年真题 2 套(共 10 小题)
 - ☐ 03. 16年真题 3 套(共 10 小题)
 - ☒ 04. 16年真题 4 套(共 10 小题)
 - ▶ ☐ 信息转述及询问
 - ☐ 01. 16年真题 1 套(共 3 小题)
- ▶ ☐ 模拟考试
 - ▶ ☒ 中考听说模拟试卷一
 - ▶ ☐ 中考听说模拟试卷二
 - ▶ ☐ 中考听说模拟试卷三
 - ▶ ☐ 中考听说模拟试卷四

加入作业本

图 16: 布置作业-选作业

× 老师布置作业 ...

作业列表 (作业总数: 5)

选择	序号	题目
<input checked="" type="checkbox"/>	1.	01. 16年真题 1 套(共 1 小题)
<input checked="" type="checkbox"/>	2.	02. 16年真题 2 套(共 1 小题)
<input checked="" type="checkbox"/>	3.	03. 16年真题 3 套(共 10 小题)
<input type="checkbox"/>	4.	04. 16年真题 4 套(共 10 小题)
<input checked="" type="checkbox"/>	5.	中考听说模拟试卷一

作业要求

老师, 请输入你对本次作业的具体要求

发布

图 17: 布置作业-发布作业



6. 演示布置作业：平时给学生布置家庭作业。学生按要求做完作业，老师就可以通过【检查作业】功能对学生作业进行检查。点击【布置作业】，进入如上图 16 所示界面：

(1) **选作业：**首先演示先从练习册中选择题目、试卷。

- 选择班级。如果不选，则老师所带全部班级学生作业；
- 选择练习册；
- 选择题目或试卷。可以多选；
- 最后点击【加入作业本】。这样所选题目或试卷就保存到作业本等待老师审核后发布。

(2) **发布作业：**核查选择作业，如果有误，点击选择框，取消该作业。审核无误后，点击【发布】，保存作业。学生就可以在练习时，在规定日期内选择并完成老师布置的作业。如上图 17 所示。

7. 演示学生学科成绩评价：点击【学生学科评价】，进入学科成绩评价查询界面，如图 18 所示。本功能对学生成绩进行全面分析、比较、排名，特别是采用测量心理学 s-p 分析法，给出学生能力指数，对学生学习能力进行定量分析。

× 学生学科成绩评价

学科：英语

年级：九年级

练习册：英语听说同步训练王中王

试卷：Test 01

班级：请选择班级

学生姓名：请输入学生姓名或学号

日期：2018-08-16

对标学校：输入完毕，点击搜索键

统计分析 高级分析 题目分析

图 18：学生学科成绩评价

× 老师监考

练习册：英语听说考试王中王

试卷：深圳中考英语听说模拟

学科：英语

年级：九年级

班级：请选择班级

考试日期：2018-08-16

学生名(学号)：请输入学生姓名或学号

开始监考 显示成绩

图 19：老师监考

- 选择试卷；
- 点击【统计分析】：对试卷总成绩进行统计、分析与排名；



- 点击【高级分析】：按照题型、能力与考点进行分类统计、分析与排名；
- 点击【题目分析】：对试卷题目质量进行分析。

8. 演示监考：如果老师希望通过模拟考试测试学生学习情况，可以点击【监考】，如图 19 所示。考试既可以在学校电脑室也可在学生家里。任何时候，老师可以在手机等任何智能设备上轻松完成全部考试监控过程。考试完毕平台自动评分、阅卷。

- 选择练习册、试卷；
- 选择学科、年级；
- 选择班级；
- 输入考试日期；
- 点击【开始监考】。等待所有学生“状态”列信息变为：**等待**，点击【开始考试】；学生考试开始；当所有学生状态显示：**完成**时，点击【结束考试】，系统显示学生每个小题分数及试卷总分以及智能诊断结果，同时老师可以监听任何学生、任一小题录音，对学生有针对性辅导。

温馨提示：如果有学校需要购买听说考试服务，最好请求我们帮助给学校进行演示。

9. 演示考试：参加老师组织的模拟考试。点击【考试】，进入下图 20 所示的考试界面，确定信息无误后点击【确认】，等待老师开始考试指令。按照中考流程，开始考试。

图 20：学生考试

10. 对账。在主界面点击【对账】，进入下图 21 所示的对账界面。本功能包含：

- (1) 显示你推荐老师与代理。

温馨提示：只要在注册时，推荐码栏输入你的编码老师、代理才能显示。

- (2) 显示学生购买产品统计表。包括你自己以及你推荐所有代理销售本平台产品统计。

温馨提示：统计以学生注册时输入信息为依据。请老师通知学生务必注册，并输入真实信息。



深圳市浩锐科软件有限责任公司

(3) 显示你自己推荐学校学生购买产品明细。

(4) 对账单。显示你在本平台收入、已付款、账户余额以及明细账。

×

对账查询

...

代理名册

对账单

查询

深圳英语王中王VIP

🔍

▼

请从下面目录中选择题目

🔍

师

白老师

李

浩

宽

海翼夙

明

on

y

楚

哥

楚

勤装备部

勤

×

对账查询

...



☐ 代理名册

☒ 对账单

用户编码

开始日期

2018-08-27

结束日期

2018-08-28

查询

编号	姓名	已	
日期	金额	收/支	科目

图 21: 代理对账

图 22: 代理对账单